

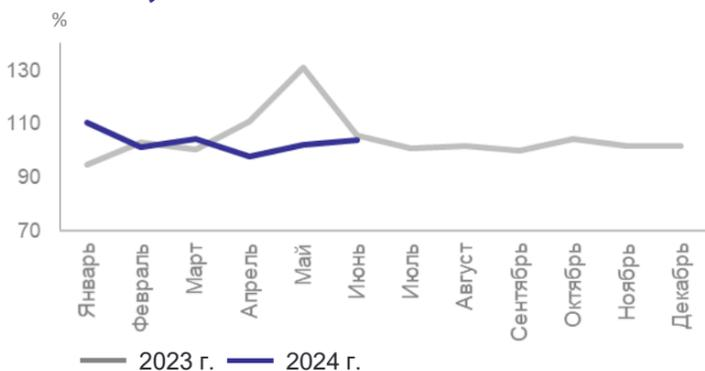
СОЦИАЛЬНО-ЭКОНОМИЧЕСКОЕ ПОЛОЖЕНИЕ ЧЕЧЕНСКОЙ РЕСПУБЛИКИ в январе – июне 2024 года



Индекс промышленного производства

в % к соответствующему месяцу предыдущего года

103,9%



январь – июнь 2024г. к январю – июню 2023г.

Промышленное производство

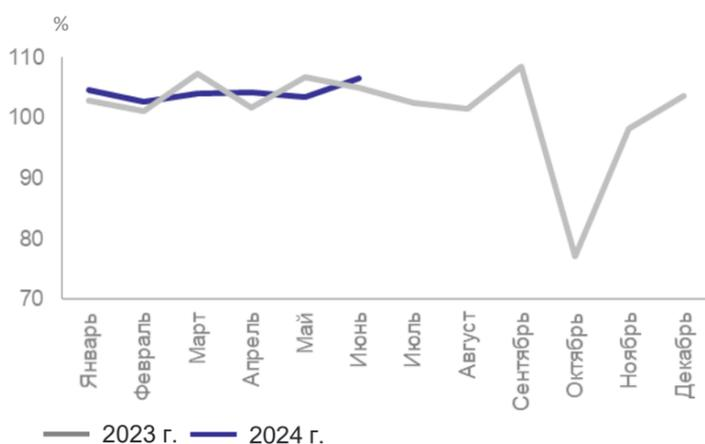
103,4%

- 101,5%** Добыча полезных ископаемых
- 104,0%** Обрабатывающие производства
- 101,2%** Обеспечение электрической энергией, газом и паром; кондиционирование воздуха
- 100,4%** Водоснабжение; водоотведение, организация сбора и утилизации отходов, деятельность по ликвидации загрязнений

Индекс производства продукции сельского хозяйства

в % к соответствующему месяцу предыдущего года

106,6%



Объем производства продукции сельского хозяйства

16,9 млрд рублей

январь – июнь 2024г. к январю – июню 2023г. в сопоставимых ценах

104,6%

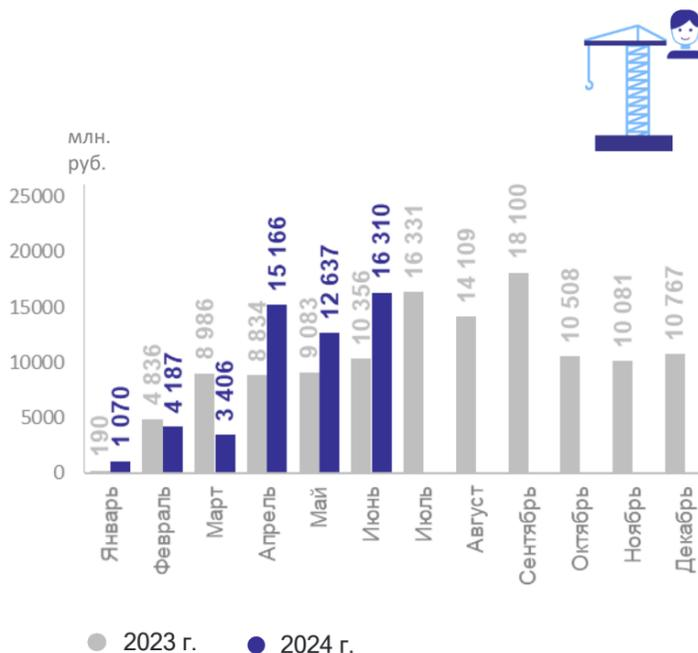


Объем работ, выполненных по виду деятельности строительство

52,8 млрд рублей

январь – июнь 2024г. к январю – июню 2023г. в сопоставимых ценах

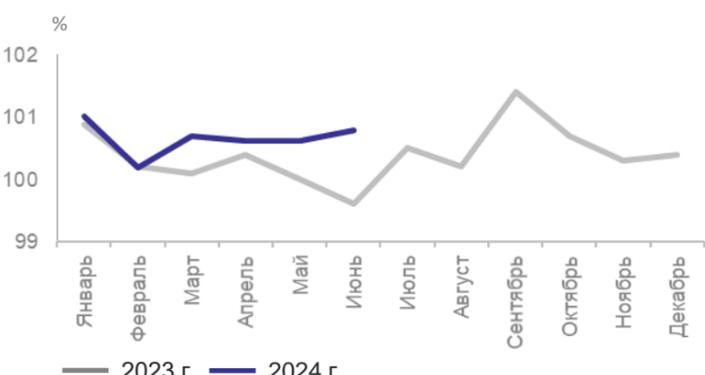
119,5%



Индекс потребительских цен

на конец месяца, в % к предыдущему месяцу

100,8%



Оборот розничной торговли

137,8 млрд рублей

январь – июнь 2024г. к январю – июню 2023г. в сопоставимых ценах

107,9%



- 73,3 млрд рублей** Пищевыми продуктами **104,7%**
- 64,5 млрд рублей** Непродовольственными товарами **111,9%**